

家庭で行うこと

参加者として会議に参加するための作業を説明します。

- ①ZOOMをダウンロードする
- ②会議に参加する


ブラウザ上の場合、不安定＆使える機能が制約されるため、ZOOMをダウンロードすることをお勧めします。

スマートフォンからご利用の場合は、ZOOMアプリをダウンロードの上ご使用下さい。

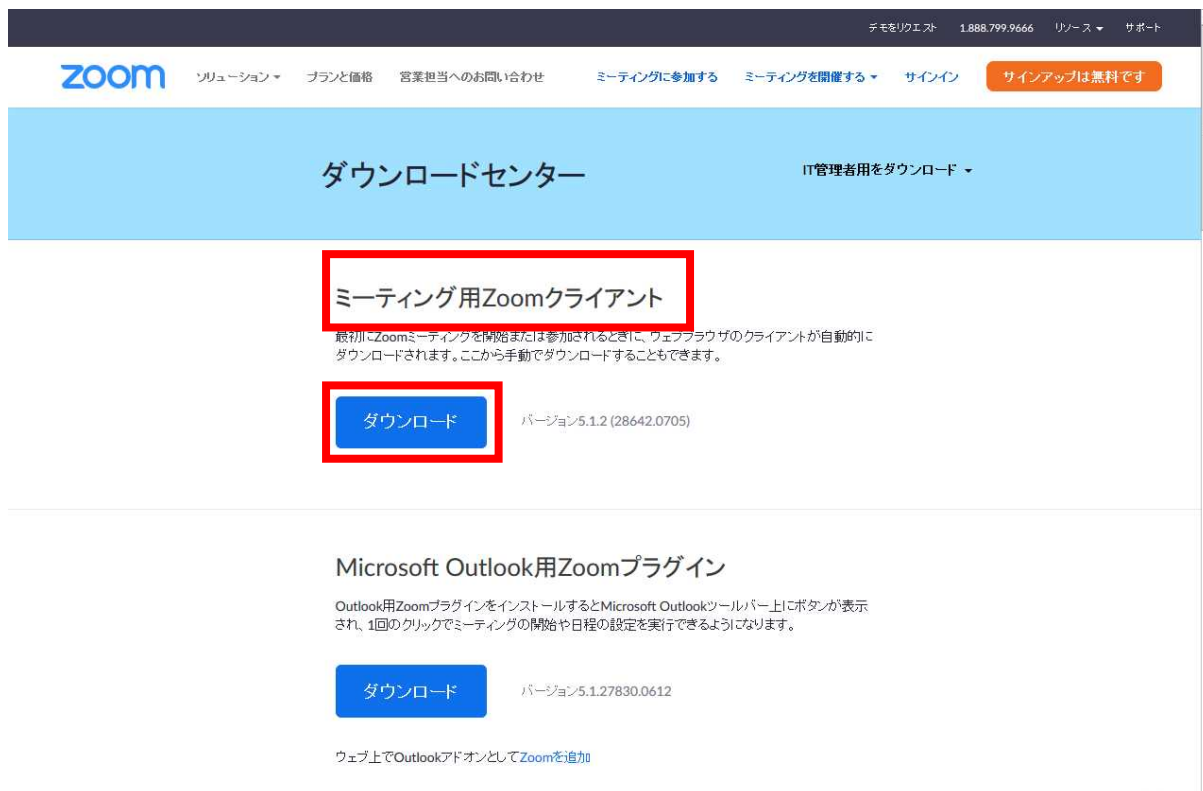
①ZOOMをダウンロードする



検索サイト（Googleなど）で「zoom」と検索し、「Zoomミーティング-Zoom」をクリックします。



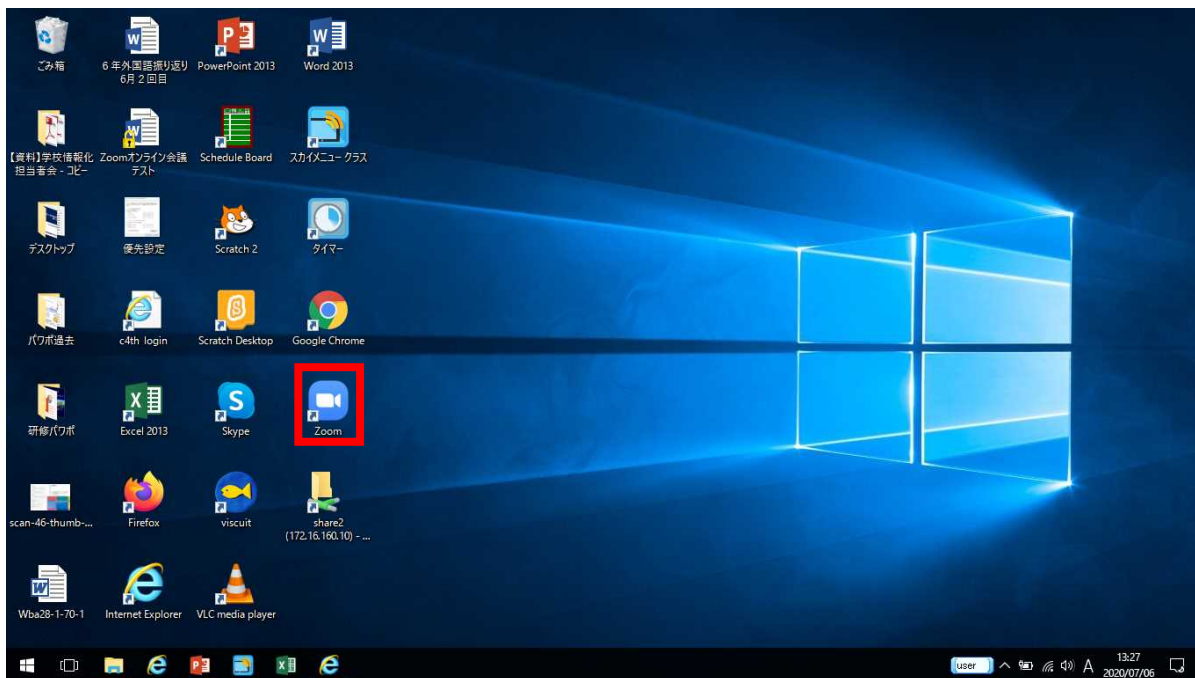
ページの一番下までスクロールし、「ミーティングクライアント」をクリックします。



ページの一番上の「ミーティング用Zoomクライアント」をダウンロードします。



「ファイルを開く」をクリックしてインストールを開始してください。



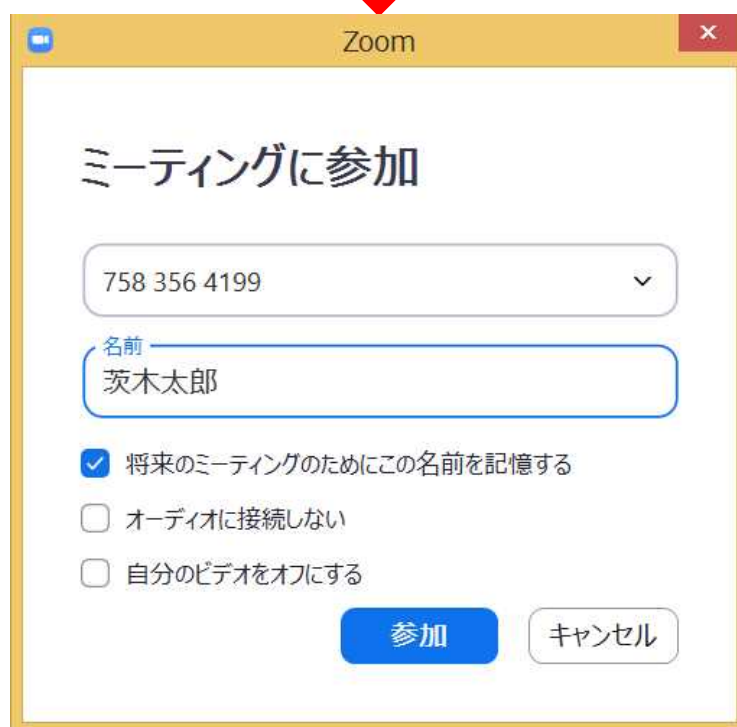
デスクトップにZOOMのアイコンが表示されます。

※もし表示されない場合は、「Windowsボタン→すべてのプログラム」から「ZOOM」を探してクリックしてください。

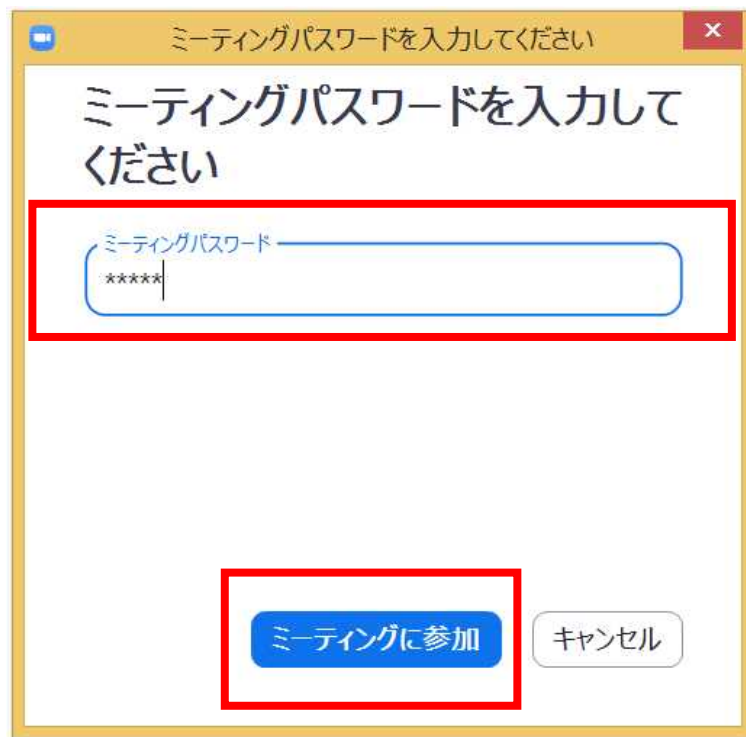
②会議に参加する



ダウンロードしたZOOMを開き、「ミーティングに参加」をクリックします。

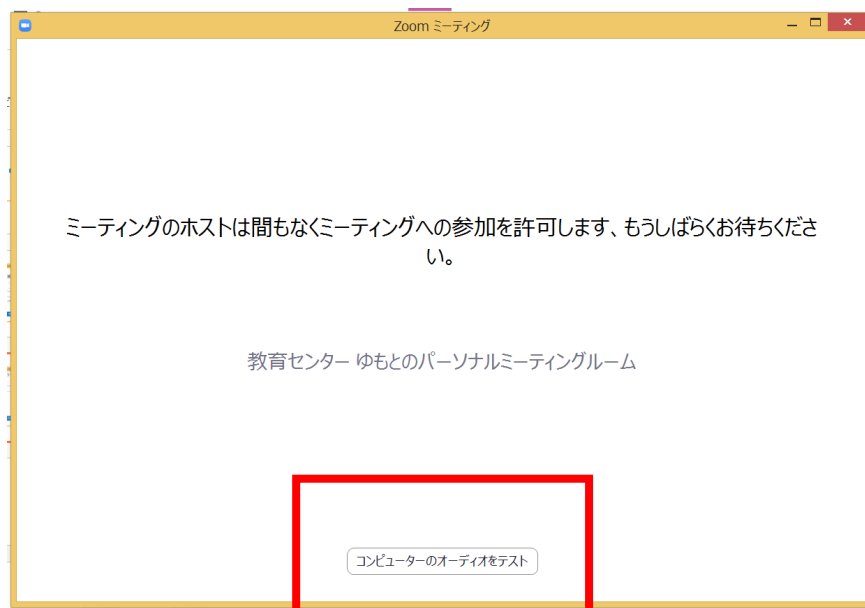



学校より教えられた「ミーティングID」を入力し、「名前」を入力して「参加」をクリックします。



A screenshot of a Zoom application window titled "ミーティングパスワードを入力してください" (Please enter the meeting password). The window has a yellow header bar with a Zoom logo on the left and a close button on the right. The main content area is white and contains the same title text at the top. Below the title is a text input field with a blue border and a red rectangular highlight around it. The input field contains the text "ミーティングパスワード" followed by five asterisks "*****". At the bottom of the window, there are two buttons: a blue button with white text "ミーティングに参加" (Join Meeting) and a white button with a grey border and grey text "キャンセル" (Cancel). The blue button is highlighted with a red rectangular border.

学校から伝えられた「パスワード」を入力し、
「ミーティングに参加」をクリックします。



A screenshot of a Zoom application window titled "Zoom ミーティング". The window has a yellow header bar with standard window controls on the right. The main content area is white and contains the text "ミーティングのホストは間もなくミーティングへの参加を許可します、もうしばらくお待ちください。" (The meeting host will allow you to join the meeting shortly, please wait a moment.) in the center. Below this text is the meeting name "教育センター ゆもとのパーソナルミーティングルーム" (Education Center Yumoto's Personal Meeting Room). At the bottom of the window, there is a button with a grey border and grey text "コンピューターのオーディオをテスト" (Test Computer Audio), which is highlighted with a red rectangular border.

先生が会議を開始するまでお待ちください。必要であればオーディオのテストを行ってください。

ミーティングトピック:

教育センター ゆもとのパーソナルミーティングルーム

ホスト:

教育センター ゆもと

パスワード:

12345

招待リンク:

<https://zoom.us/j/7583564199?pwd=a0ladXJndGp5cm9PZ...>

[URLのコピー](#)



オーディオに参加

コンピューターのオーディオが
接続されました



画面を共有



他の人を招待



先生が会議を開始し、参加が許可されると、画面が共有されます。