

6、1人1台タブレット事前設定確認のお願い


5月28日（金）、6月2日（水）に、タブレットを持ち帰りますので、可能であれば保護者の方お手伝いのもとインターネット接続の設定と ZOOM 通信テストへのご参加をお願いします。

(1) Wi-Fi に接続できているかの確認方法（家庭に Wi-Fi 環境がある場合）

タブレットにログイン後

デスクトップ画面右下(タスク領域)のアイコンで判別します。

(左)接続できていない



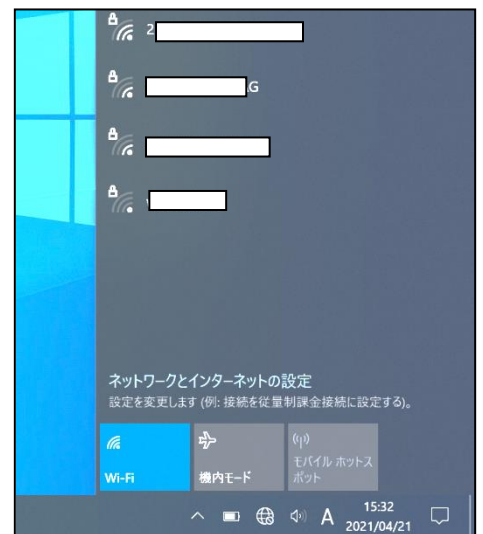
(右)何らかのネットワークに接続できている



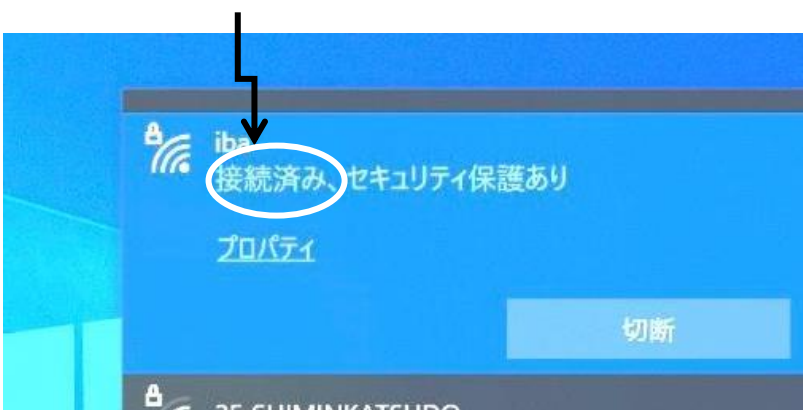
(2) 接続できていない場合、家庭の Wi-Fi に接続し直す場合

上記のアイコンをクリックします。クリックすると、右のように画面右下に検知しているネットワーク一覧が出てくるので、接続したいネットワークをクリックした後、「接続」をクリックします。

※家庭の Wi-Fi など、新たなネットワークに最初に接続するときには、パスワードの入力が求められます。ご確認をお願いします。



(3) 下のように家庭の Wi-Fi の名前(下図では「iba」のところ)がご家庭のもので「接続済み」になれば、接続ができています。



*ご都合がございましたら、5月28日（金）6月2日（水）16：20～16：40に学校から ZOOM を立ち上げますので、テストをしてみてください。ID・パスワードは5月26日（水）に学年から別紙お便りにてお知らせいたします。

教室の映像を映し、音楽が流れていますのでご確認いただけたらご退出ください。

ZOOM 通信に参加できない場合も、夜にインターネットにつなげるなどインターネット接続の確認をお願いいたします。

*持ち帰りの次の登校日にタブレットを忘れず登校してください。